



Symbolbilder

Zuordnung

Übersicht

Vorlagen

Vorgehensweise zur Benutzung der Symbole

Alle Symbole in diesem Buch beziehen sich auf die Inhalte der Geschichten und stehen mit diesen in zentraler Verbindung. Jeweils drei Symbole sind einer Geschichte zugeordnet.

Unterschiedliche Varianten stehen für die Symbolbild-Arbeit zur Auswahl.

Variante 1

a) Kinder wählen im Anschluss an eine Geschichte jeweils eines der drei Symbole bewusst aus, welche direkt unterhalb des Textes abgebildet sind und mit welchem sie ihr Bild malen möchten.

b) Sie ertasten das Symbol am Ende der Geschichte mit geschlossenen Augen oder verdeckt. Treffen sie das Symbol dabei nicht direkt, nehmen sie das, welches am nächsten liegt.

Variante 2

Dafür gibt es die Symbolübersicht auf Seite 93 mit Zahlen und Buchstaben zur Auswahl von Geschichte und Symbol gleichzeitig:

- Mit geschlossenen Augen und einem Finger das jeweilige Kästchen ertasten.
- Bewusst hinsehen und ein Kästchen auswählen.
- Größere Kinder nennen Zahl und Buchstabe und wählen auf diese Weise ihre Geschichte mit Symbol.

Hinweis zur Anwendung


Alles auf einmal im Abkürzungsverfahren macht wenig Sinn und ist nicht zielführend. Daher wird immer nur ein Symbolblatt erarbeitet und anschließend an eine dafür vorgesehene Wand gegeben, wo es für einen gewissen Zeitraum sichtbar verbleiben kann und das Kind in seiner Bewusstseinsentwicklung begleitet. Wann und wie oft die Symbolbild-Arbeit eingesetzt werden soll, hängt vom individuellen Umgang mit den Geschichten ab. Auch hier bewährt sich die sogenannte Pause, mit der wir Zeit und Raum schaffen, damit Heilsames zur Entfaltung gelangt.

Mit der Zeit kennen Kinder natürlich die Zuordnung von Symbol und Geschichte. Doch hat es immer wieder etwas Ritualhaftes, Geschichten zu wiederholen und auch die Symbolarbeit damit zu verbinden. Kinder brauchen Rituale, wie auch den täglichen Guten-Morgen-Kuss, denn dies gibt ihrer Welt Sicherheit und Vertrauen.


Symbolbilder Zuordnung



Anastaszia, S. 17




Baruda, S. 22



Vielvögel, S. 27



Olivia, S. 31



Nele's Wunderblume, S. 37



Hetel und das Wolkenschiff, S. 41









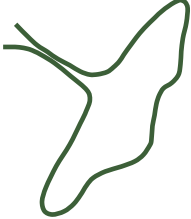













Philomenas Hütte, S. 47



Wo die Wümschelbäume wachsen, S. 51

Symbolbildübersicht

	A	B	C	D
1				
2				
3				
4				
5				
6	